

互动教学平台线上考试学生端操作指南

上海科技大学 图书信息中心

2022 年 12 月 20 日

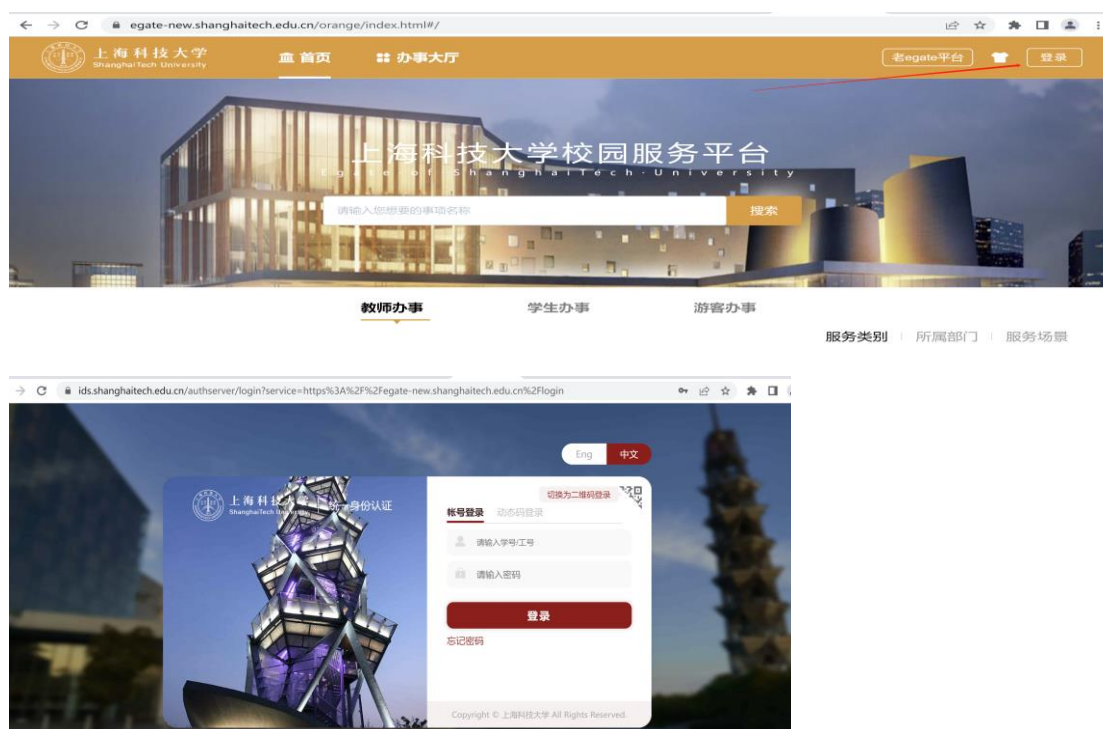
1. 登录.....	2
2. 通过“作业”形式进行考试.....	3
1) 下载考卷.....	3
2) 提交答卷.....	4
3) 查看成绩.....	5
3. 通过系统线上答题.....	6
1) 打开测试.....	6
2) 答题.....	7
3) 提交答卷.....	8
4) 查看成绩.....	9
4. 注意事项.....	10

线上考试根据教师选用功能不同，学生有两种作答方式： 1. 如果教师用作业功能发布 word 或 pdf 格式试卷，学生要下载试卷答题，答题后拍照上传答卷，或上传 word/pdf 格式答卷。2. 如果教师用测验功能，学生通过系统答。

1. 登录

校内学生登录：

使用上海科技大学统一身份认证账号登录 egate（<https://egate-new.shanghaitech.edu.cn/>）



找到“业务导航”模块——点击“互动教学平台”：



或者直接用统一身份认证账号登录 Blackboard
(<https://elearning.shanghaitech.edu.cn:8443>)。

校外学生登录：

登录入口：

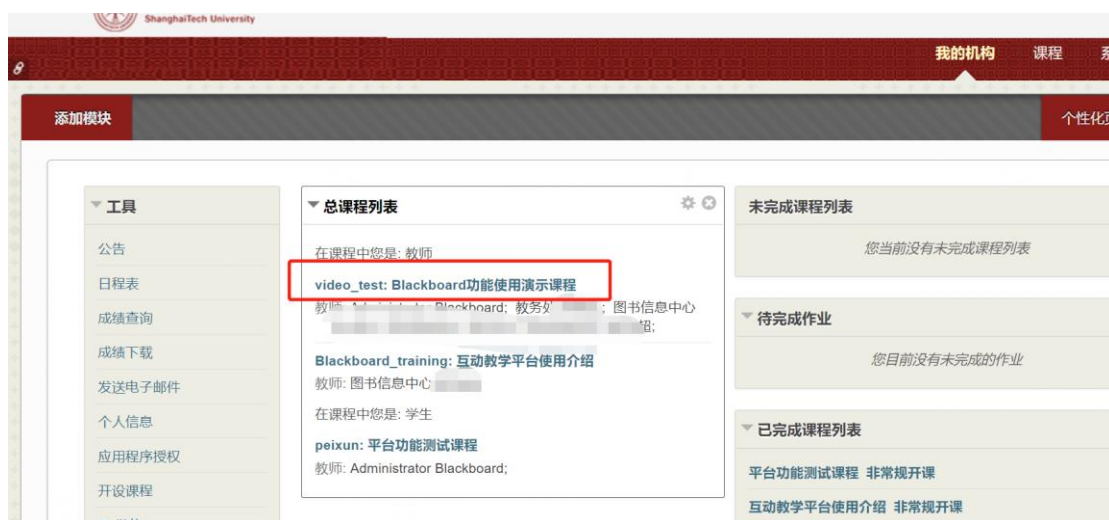
https://elearning.shanghaitech.edu.cn:8443/webapps/login/?action=default_login

用户名：选课时登记的学号（默认）

密码：首次登录时，默认密码为身份证后 6 位（默认）

2. 通过“作业”形式进行考试

1) 下载考卷



登录后，在主页点击相关的课程，学生进入要考试的课程后，点击课程栏目，可以看到老师发布的考试，点击已附加的文件，下载试卷。（以期中考试为例，期末考试是一样的操作）



试卷下载后可根据要求进行答卷。

2) 提交答卷

学生完成答卷后，点击老师发布的考试，进入作业信息页面，点击“浏览我的电脑”找到已完成的答卷，提交。



作业信息

满分
100

作答要求:

1、2、3

期中考试试卷.docx

作业提交

文本提交

写入提交

附加文件

浏览"我的电脑"

附加文件

文件名

链接标题

2018001_姓名_期中考试试卷.docx

2018001_姓名_期中考试试

删除

添加注释

注释

取消

字符统计: 0

完成后, 请务必单击提交。
单击另存为草稿保存更改并以后继续进行, 或单击取消退出而不保存更改(可选)。

取消

保存草稿

提交

成功! 您的提交显示在此页面上。该提交的确认编号为 5ab20b01-a923-46fa-9839-148096c5400d。请复制并保存此编号以作为提交证明。在"我的成绩"中查看您的所有提交确认。

复查提交历史记录: 期中考试

作业说明

作业详细信息

成绩

最后评分的尝试

- /100

尝试

22-5-9 下午4:24

/100

提交

2018001_姓名_期中考试试卷.docx

下载

3) 查看成绩

待老师公布成绩后, 点击教师发布的作业, 即可看到成绩。

期中考试



期中考试

已附加文件:  期中考试试卷.docx (11.71 KB)

作答要求:

1、2、3

复查提交历史记录: 期中考试

作业说明

1 / 1



作业详细信息

成绩

最后评分的尝试

86.00000 /100

尝试

22-5-9 下午4:24

86.00000 /100

提交

 2018001_姓名_期中考试试卷.docx



3. 通过系统线上答题

1) 打开测试

ShanghaiTech University

我的机构 课程 系

添加模块 个性化页

工具

公告

日程表

成绩查询

成绩下载

发送电子邮件

个人信息

应用程序授权

开设课程

总课程列表

在课程中您是: 教师

video_test: Blackboard功能使用演示课程

教师: 图书信息中心; 教务处; 图书信息中心

Blackboard_training: 互动教学平台使用介绍

教师: 图书信息中心

在课程中您是: 学生

peixun: 平台功能测试课程

教师: Administrator Blackboard;

未完成课程列表

您当前没有未完成课程列表

待完成作业

您目前没有未完成的作业

已完成课程列表

平台功能测试课程 非常规开课

互动教学平台使用介绍 非常规开课

进入主页后，点击进入要考试的课程，点击“期中考试”课程栏目，可以看到老师发布的期中考试，点击“期中测试”测试名称，进入测试详细信息页面，点击开始，进入答题页面。（以期中考试为例，期末考试是一样的操作）



说明

计时的测验 该测试的时间限制为 1 小时。

计时器设置 时间结束时，此测试将自动保存并提交。

强制完成 本测试可保存并可随时继续，直到时间过期。如果您离开此测试，计时器将继续运行。

单击**开始**以开始：期中测试。单击**取消**返回。

单击“开始”以开始，单击“取消”以退出。

取消

开始

2) 答题

学生点开始进入答题页面后即可看到题目，根据老师设置不同，页面上可能一次只显示一个题目，也可能显示所有题目，学生作答，系统会自动保存答案，如发现系统未自动保存，学生要点保存。

一次只显示一个题目答题页面如下：

⏪ ⚠ 移至下一个问题后将不再能更改此答案。

第 1 个问题，共 20 个问题 >

问题 1

1分 已保存

Many residential microwave ovens operate at 900 watts. How long will it take a 900 watt microwave oven to raise the temperature of 1 cup of water at 23°C to steam at 105°C? The specific heat capacity of water is $4.184 \text{ J} \cdot \text{K}^{-1} \cdot \text{g}^{-1}$ and the specific heat capacity of steam is $4.215 \text{ J} \cdot \text{K}^{-1} \cdot \text{g}^{-1}$. The density of water can be assumed to be $1.00 \text{ g} \cdot \text{mL}^{-1}$. For water, $\Delta H_{\text{vap}} = 40.66 \text{ kJ} \cdot \text{mol}^{-1}$. 1 cup = 0.2366, 1 W = $1 \text{ J} \cdot \text{s}^{-1}$

☐ 11.4 min

☐ 38 seconds

☒ 9.9 min

☐ 1.5 min

☐ None of the above

⏪ ⚠ 移至下一个问题后将不再能更改此答案。

第 1 个问题，共 20 个问题 >

一次显示全部题目答题页面如下：

问题 2

10 分 ✔ 已保存

提出“一个方块字是一个天地”的作家是哪一位？

☐ 余纪中

☐ 余华

☒ 余光中

☐ 余秋雨

问题 3

10 分 ✔ 已保存

“腹有诗书气自华”一语是哪位作家说的？

☐ 杜甫

☐ 屈原

☒ 苏轼

☐ 陶潜

问题 4

10 分 保存答案

3) 提交答卷

学生全部题目回答完毕后，点保存并提交，提交答卷。

问题 3

10 分 ✔ 已保存

“腹有诗书气自华”一语是哪位作家说的？

☐ 杜甫

☐ 屈原

☒ 苏轼

☐ 陶潜

问题 4

10 分 ✔ 已保存

颜回是属于“孔门四科”中哪一科的代表人物？

☐ 德行

☒ 文学

☐ 政事

☐ 言语

单击“保存并提交”以保存并提交。单击“保存所有答案”以保存所有答案。

保存所有答案

保存并提交

点保存并提交后，进入测试提交确认页面，点确定。

测试 已保存并提交。

学生:Administrator_PreviewUser Blackboard

测试: 期中测试

课程:平台功能测试课程 (peixun)

已开始: 22-5-9 下午5:02

已提交: 22-5-9 下午5:02

已用时间: 0 分钟, 共 1 小时

单击确定以复查结果。

2022年5月9日 星期一 下午05时02分37秒 CST

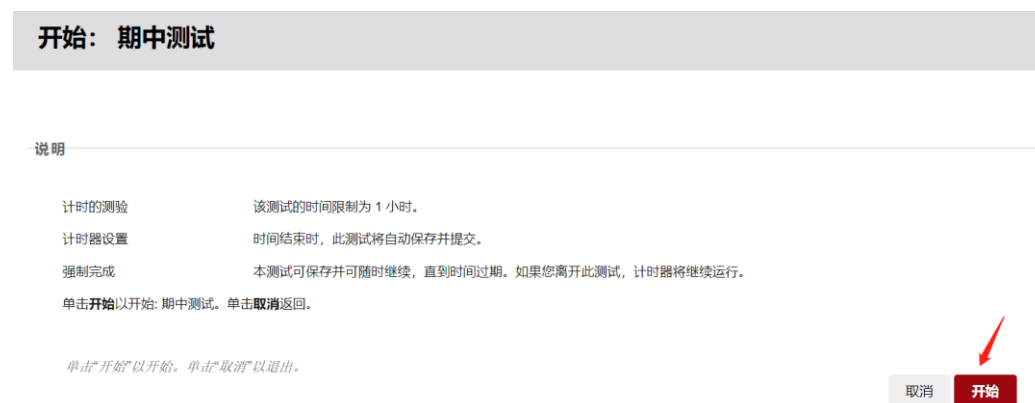
← 确定

4) 查看成绩

待老师公布成绩后，点击教师发布的“期中测试”，进入测试信息页面



在测试信息页面，点开始



点查看所有尝试



如要查看以前的尝试，请单击“查看所有尝试”。

可以看到分数，点击分数。

查看尝试

测验详细信息

项目名称	期中测试
总计	最后尝试
满分	100
尝试	

创建日期	上次提交或编辑日期	计算得出的成绩
2022-5-9 下午5:02	2022-5-9 下午5:02	30
图标图例		

4. 注意事项

- 1) 请考生提前熟悉平台环境。使用 BB 平台时，推荐使用 chrome 浏览器。
- 2) 在使用 BB 进行考试时，考生要特别注意考试时间。
- 3) 在使用 BB 随机组卷功能进行答卷时，学生端需要注意哪些事项？

在 BB web 端答题，系统自动保存答案，考试结束后，一定要点击提交，才能看到提交成功的提示，请勿反复提交。其简答、论述题在线答题时，建议学生在记事本写好后复制粘贴到 BB 答题区。

考生点击提交之后，会出现“测验已提交：期末考试”。此时已经提交了。如果不放心自己是不是提交了，则在这个页面下面还有一个“确定”按钮，单击“确定”以复查结果。如提交失败，则采取的方法：A. 如果没有到考试结束时间，考生要重新进入考试，并提交。B. 如果考试时间结束，则联系授课教师，请老师帮助提交。授课教师登录 BB，进入课程，控制面板—评分中心—完整的成绩中心，找到未成功提交的学生，点尝试，进入测试页面，展开测试信息，点提交作业。

- 4) 考生在拍答卷后，利用工具（扫描全能王等），对照片进行拼接并转换成 PDF 后，再上传。PDF 文件的大小最好不超过 4MB。文件命名不要带有特殊字符。上传到 BB 之前，如果打开了该文件，则先关闭该文件，然后再上传到 BB。
- 5) 通过“作业”的形式进行答卷提交之后，会显示提交凭证。提交成功后，页面会显示：“成功！您的提交显示在此页面上，该提交的确认编号为 xxxx-xxxx-xxxx-xxxxxx。请复制并保存此编号以作为提交证明”。如果通过

“作业”提交失败，则请重新提交上传。如果还是不能成功，则将答卷通过 email 发给授课教师。同时拨打电话 20685222 或 IT 运维 20685566 反馈给图信老师。

- 6) 已到开考时间，如果考生还看不到试卷，则可以重新登录 BB，进入考试栏目，或者刷新页面。

- 7) 使用 BB 进行考试，如果有个别学生不能登录 BB，怎么办？

请提前进行演练，并登录验证。如果在考试临近不能登录 BB，则可能的解决方法：A. 换其他浏览器再登录。B. 请核对正确的账号和密码，进行登录。校内学生是统一身份认证账号。校外学生登录入口：
https://elearning.shanghaitech.edu.cn:8443/webapps/login/?action=default_login 用户名：选课时登记的学号（默认），密码：首次登录时，默认密码为身份证后 6 位（默认）。C. 拨打电话 20685222 或 IT 运维 20685566，联系图信老师，同时告诉技术人员学号。D. 为了保障考试顺利进行，可考虑请老师其他渠道发送试卷。