

上海科技大学 移动校园服务平台 教师端使用说明

图书信息中心

【目录】

| | |
|-------------|----|
| 1 环境..... | 3 |
| 2 安装..... | 3 |
| 3 登录..... | 3 |
| 4 使用..... | 7 |
| 4.1 今选..... | 7 |
| 4.2 服务..... | 7 |
| 4.3 提醒..... | 8 |
| 4.4 我的..... | 9 |
| 5 支持..... | 10 |

1 环境

移动校园服务平台支持安卓、IOS 等操作系统的手机、PAD 等设备。

2 安装

移动校园服务平台需要在手机、PAD 等移动终端上安装 APP 客户端，安装方式如下：

- 1) 通过手机扫描如下图所示的二维码下载安装。



- 2) 通过手机上安装各个应用市场，搜索“今日校园”安装。
安装“今日校园”客户端后，在移动终端上生成如下 APP 图标。




3 登录

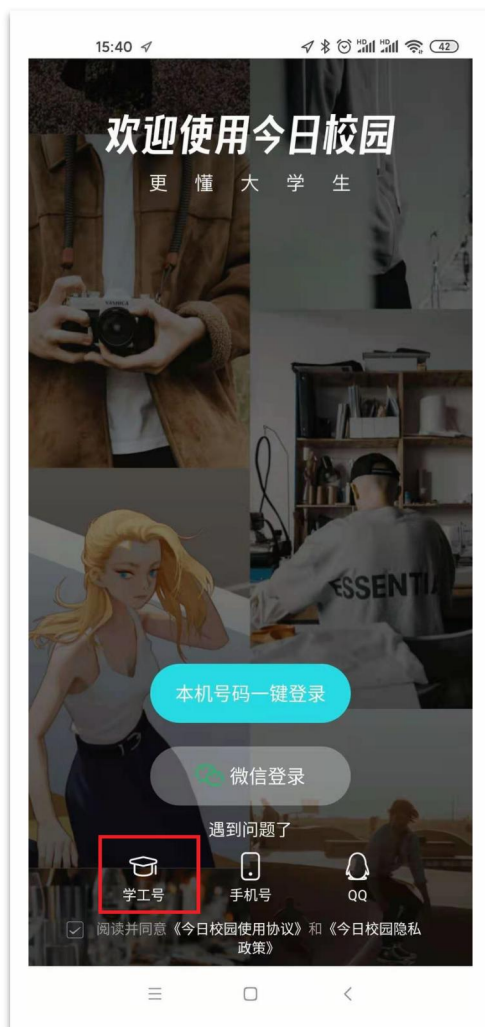
- 1) 点击移动终端上的 App 图标



- 2) 选择登录



3) 第一次登录必须选择【学工号】登录，后续可绑定微信或 QQ、手机号登录后，可直接使用其它方式登录。



4) 第一次登录时，系统会提示选择学校，如下图所示，搜索“上海科技大学”。

注：第一次登录后，下一次登录无须再重新选择学校（应用数据被清除外）。



5) 点击搜索出来的“上海科技大学”，将弹出如下图所示的登录窗口，输入学校 egate 校园服务平台的用户名和密码，完成登录



注：

- 1) 仅需要登录一次，以后 APP 会自动完成登录。
- 2) 一个账号仅允许一个手机登录，不允许两个终端同时登录。

4 使用

用户登录移动校园服务平台后，移动校园服务平台包括“今选”、“服务”、“提醒（任务中心）”、“我的”四个页签。

4.1 今选

今选集成了上海科技大学、书院的天空、上海科技大学通识的微信号资讯，便于用户统一查询。



4.2 服务

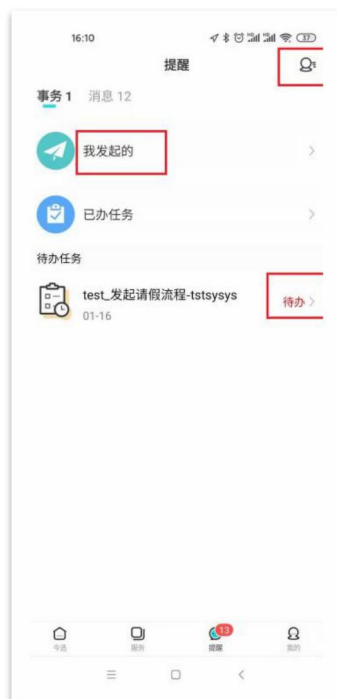
服务是移动校园服务平台所提供服务的汇聚，用户可根据实际需要直接使用。用户可根据服务的使用频率将常用的服务添加到“我的服务”类别中，便于使用。步骤如下：

- 1) 在【服务】页签右上角点击【编辑】；
- 2) 点击需收藏服务的 App 右上角的符号【+】后，点【完成】即可完成服务收藏操作（移除操作方式相同）。如下图所示。



4.3 提醒

“提醒”页签与学校 egate 校园服务平台的任务中心同步对应，“提醒”页签包括“我发起的”、“待办任务”、通讯录三个功能在此页签中，“我发起的”可查询跟踪个人发起的任务流程，“待办任务”可进入具体任务流程完成流程审批工作。右上角图标可进入“通讯录”页面，可查看校内教职工通讯录。如下图所示：



4.4 我的

“我的”页签为相关的个人信息展示，如下图所示。可点击右上角的设置按钮，进行手机号、微信、QQ 的绑定，绑定后，用户在登录时可使用多种方式登录。



5 支持

电话：20685415 或 邮箱：yangbo2@shanghaitech.edu.cn

联系人：杨博